



**ಮಂಡಿ ಊತ**

**ಕೆಮ್ಮು**

**ಹಾಳನಲ್ಲಿ ರಕ್ತ**

**ಬೆದಗೆ ಬಾರದಿರುವುದು**

**ಕೆಚ್ಚಲುಬಾವು (ಎಲ್ಲಾ ವಿಧಗಳು/ ಲೀತ)**


**ಕೆಚ್ಚಲುಬಾವು (ಎಲ್ಲಾ ವಿಧಗಳು/ ಲೀತ)**



**ಬೇಕಾಗುವ ಪದಾರ್ಥಗಳು:**  
 ಲೋಚಿತ್ರಲ - 100 ಗ್ರಾಂ.  
 ನುಣ್ಣು - 10 ಗ್ರಾಂ.  
 ಮಂಗರಬಳ್ಳು - 100 ಗ್ರಾಂ.  
 ಅರಿಶಿನ - 15 ಗ್ರಾಂ.  
 ಬೆಕ್ಕುಣ್ಣು - 5 ಎಸೆಟುಗಳು  
 ಎಣ್ಣಿನ ಎಣ್ಣೆ - 1 ಲೀಟರ್

**ತಯಾರಿಸುವ ವಿಧಾನ**  
 ಮೇಣನ ಪದಾರ್ಥಗಳನ್ನು ಬೆರೆಸಿ, ರುಣ್ಣು ಪೇಷ್ಟನ್ನು ತಯಾರಿಸಿ ಒಂದು ಅಲೆಬಾಕ್ ಎಣ್ಣಿನ ಎಣ್ಣಿಯಲ್ಲಿ ಕುದಿಸಿ ನಂತರ ತಣ್ಣಗಾಗಲು ಒಣಿಸಿ

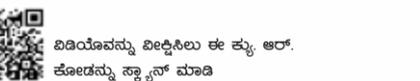
**ಔಷಧಿ ನೀಡುವ ಕ್ರಮ**  
 ಖಾದಿ ಇರುವ ಖಾದಿಗಳಿಗೆ ಪ್ರತಿದಿನ ನಾಲ್ಕು, ಐದು ಬಾರಿ ಹೆಚ್ಚು ಪ್ರತಿದಿನ, ದಿನಕ್ಕೆ ಎರಡು ಬಾರಿ ಒಣಿಸಿ ನೀಡುವ ಕಾಲ ಕೊಡಿ



**ಬೇಕಾಗುವ ಪದಾರ್ಥಗಳು:**  
 ಒಂದು ದಿನದ ಔಷಧಿಗೆ ಬೇಕಾದ ಪ್ರಮಾಣ ಅಮರಸೋಲೆ - ಒಂದು ಎಲೆ ತುಳಸಿ - ಒಂದು ಕಿಡಿ ಬೆಕ್ಕುಣ್ಣು - 5 ಎಸೆಟುಗಳು ಅರಿಶಿನ - 10 ಗ್ರಾಂ ಕರಿಮೆಣಸು - 10 ಗ್ರಾಂ ಬೆಣ್ಣು ಬೇಕಾಗುವಷ್ಟು

**ತಯಾರಿಸುವ ವಿಧಾನ**  
 (i) ಕರಿಮೆಣಸನ್ನು 10-20 ನಿಮಿಷ ನೀರಿನಲ್ಲಿ ನೆನಿಸಿ. ಅಮೇಲೆ ಸರಿಯಾಗಿ ರುಣ್ಣು (ii) ಎಲ್ಲಾ ಪದಾರ್ಥಗಳನ್ನು ಬೆರೆಸಿ, ಅಗತ್ಯವಿದ್ದಷ್ಟು ಬೆಣ್ಣು ಹಾಕಿ ಪೇಷ್ಟನ್ನು ತಯಾರಿಸಿ

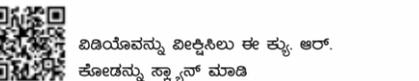
**ಔಷಧಿ ನೀಡುವ ಕ್ರಮ**  
 ಗುಣಮುಖವಾಗುವ ವರೆಗೆ ಪ್ರತಿದಿನ 2-3 ಬಾರಿ ನೀಡಿ



**ಬೇಕಾಗುವ ಪದಾರ್ಥಗಳು:**  
 ಒಂದು ದಿನದ ಔಷಧಿಗೆ ಬೇಕಾದ ಪ್ರಮಾಣ ಕರಿಮೆಣಸು ಸೋಪು - 2 ಕಿಡಿ ಮುಗ್ಗಿಕಾಯಿ ಸೋಪು - 2 ಕಿಡಿ ಬೆಣ್ಣು - 100 ಗ್ರಾಂ. ನಿಂಬೆ ಹಣ್ಣು - 6 ಹಣ್ಣುಗಳು


**ತಯಾರಿಸುವ ವಿಧಾನ**  
 (i) ಕರಿಮೆಣಸು ಸೋಪು ಮತ್ತು ಮುಗ್ಗಿಕಾಯಿ ಸೋಪು ರುಣ್ಣು, ಬೆಣ್ಣು ಬೆರೆಸಿ ಲೇಪನೆ (ಪೇಷ್ಟ್) ತಯಾರಿಸಿ. (ii) ಎರಡು ನಿಂಬೆ ಹಣ್ಣುಗಳನ್ನು ಅದೇಕೆ ಕತ್ತರಿಸಿ

**ಔಷಧಿ ನೀಡುವ ಕ್ರಮ**  
 (i) ಕರಿಮೆಣಸು ಸೋಪು ಮತ್ತು ಮುಗ್ಗಿಕಾಯಿ ಸೋಪು ಪ್ರತಿದಿನದಂತೆ ಎರಡು ಬಾರಿ ನಂತರದ 4 ದಿನಗಳವರೆಗೂ ನೀಡಿ (ii) ನಾಲ್ಕು ಕಿಡಿ ಮುಗ್ಗಿಕಾಯಿ ಸೋಪನ್ನು ಪ್ರತಿದಿನದಂತೆ ಎರಡು ಬಾರಿ ನಂತರದ 4 ದಿನಗಳವರೆಗೂ ನೀಡಿ (iii) ನಾಲ್ಕು ಕಿಡಿ ಕರಿಮೆಣಸು ಸೋಪನ್ನು 5 ಗ್ರಾಂ ಅರಿಶಿನದ ಜೊತೆಗೆ ಪ್ರತಿದಿನದಂತೆ ಎರಡು ಬಾರಿ ನಂತರದ 4 ದಿನಗಳವರೆಗೂ ನೀಡಿ



**ತಯಾರಿಸುವ ವಿಧಾನ**  
 ಈ ಕೆಳಗೆ ಕೊಟ್ಟಿರುವ ಕ್ರಮಾನುಸಾರ ಪ್ರತಿದಿನ ಎರಡು ಬಾರಿ, ಬೆಣ್ಣು ಮತ್ತು ಉಣ್ಣಿನ ಜೊತೆ ಬೆರೆಸಿ ಪದಾರ್ಥಗಳನ್ನು ನೀಡಿ (i) ಒಂದು ಬಾರಿಗೆ ಒಂದು ಷಾ ಮೂಲಂಗಿಯನ್ನು, ಪ್ರತಿದಿನ ಎರಡು ಬಾರಿಯಂತೆ, ಐದು ದಿನಗಳವರೆಗೆ ನೀಡಿ (ii) ಒಂದು ಷಾ ಲೋಚಿತ್ರಲ ಎಲೆಯನ್ನು ಪ್ರತಿದಿನದಂತೆ ಎರಡು ಬಾರಿ, ನಂತರದ 4 ದಿನಗಳವರೆಗೂ ನೀಡಿ (iii) ನಾಲ್ಕು ಕಿಡಿ ಮುಗ್ಗಿಕಾಯಿ ಸೋಪನ್ನು ಪ್ರತಿದಿನದಂತೆ ಎರಡು ಬಾರಿ ನಂತರದ 4 ದಿನಗಳವರೆಗೂ ನೀಡಿ (iv) ನಾಲ್ಕು ಕಿಡಿ ಮುಗ್ಗಿಕಾಯಿ ಸೋಪನ್ನು ಪ್ರತಿದಿನದಂತೆ ಎರಡು ಬಾರಿ ನಂತರದ 4 ದಿನಗಳವರೆಗೂ ನೀಡಿ (v) ನಾಲ್ಕು ಕಿಡಿ ಕರಿಮೆಣಸು ಸೋಪನ್ನು 5 ಗ್ರಾಂ ಅರಿಶಿನದ ಜೊತೆಗೆ ಪ್ರತಿದಿನದಂತೆ ಎರಡು ಬಾರಿ ನಂತರದ 4 ದಿನಗಳವರೆಗೂ ನೀಡಿ

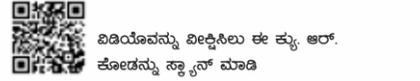
**ಗಮನಿಸಿ**  
 ಮೇಲ್ಕಂಡ ಉಪಚಾರಗಳ ಮೊದಲ 15 ದಿನಗಳ ಮೊದಲು ಅಂತಹುಗಳಿಗೆ ನಿರ್ವಹಣೆ ಕ್ರಮವನ್ನು ಕೈಗೊಳ್ಳಿ ಬೇಕು



**ಬೇಕಾಗುವ ಪದಾರ್ಥಗಳು:**  
 ಒಂದು ದಿನದ ಔಷಧಿಗೆ ಬೇಕಾದ ಪ್ರಮಾಣ ಲೋಚಿತ್ರಲ (ಒಂದು ಷಾ) - 250 ಗ್ರಾಂ, ಅರಿಶಿನ ಫುಡಿ - 50 ಗ್ರಾಂ, ನುಣ್ಣು - 15 ಗ್ರಾಂ. ಮತ್ತು ನಿಂಬೆ ಹಣ್ಣು 6; ಸಾಕವೆ ಅಥವಾ ಎಣ್ಣಿನ ಎಣ್ಣೆ 600 ಮಿ. ಲಿ.

**ತಯಾರಿಸುವ ವಿಧಾನ**  
 (i) ಲೋಚಿತ್ರಲ ಷಾ ಎಲೆಯನ್ನು ಮುಚ್ಚನ್ನು ತೆಗೆದು ಎಲೆಯನ್ನು ಸಣ್ಣ ಸಣ್ಣ ತುಂಡುಗಳನ್ನಾಗಿ ಕತ್ತರಿಸಿ (ii) ಅರಿಶಿನ ಫುಡಿ ಮತ್ತು ನುಣ್ಣುಗಳನ್ನು ಅದೇ ರೀತಿಯಲ್ಲಿ ಬಣ್ಣದ ಪೇಷ್ಟ್ ತಯಾರಿಸಿ

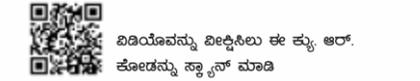
**ಔಷಧಿ ನೀಡುವ ಕ್ರಮ**  
 (i) ಕೆಚ್ಚಲುಗಳನ್ನು ಹೆಚ್ಚಾಗಿ ತೊಳೆದು, ಶುಭ್ರವಾಗಿ, ಒಣಗಲು ಒಣಿಸಿ ಕೆಚ್ಚಲನ ಎಲ್ಲಾ ಭಾಗದಿಂದ (ಆರೋಗ್ಯಕರವಾಗಿರುವ ಭಾಗದಿಂದ ಕೂಡ) ಷಾಕಿಯಾಗಿ ಹಾಕಿ ಕುದಿಸಿ ಕೆಚ್ಚಲನ್ನು ಐದು ಮಾರಿ (ii) ಒಂದು ಕಿಡಿಯಷ್ಟು ಪೇಷ್ಟ್ 200 ಮಿ. ಲಿ. ನೀರು ಬೆರೆಸಿ ತೆಳ್ಳಗೆ ಮಾಡಿ (iii) ನೀರು ಬೆರೆಸಿದ ಈ ಪೇಷ್ಟನ್ನು ಪ್ರತಿದಿನ 10 ಬಾರಿಯಂತೆ ಐದು ದಿನ ಪಶುವಿನ ಕೆಚ್ಚಲಿಗೆ ಲೇಪಿಸಿ. ಔಷಧಿ ಹೆಚ್ಚುವ ಮೊದಲು ಮೇಣನ ಕ್ರಮ ಸಂ. 1) ಕ್ರಮವನ್ನು ಮಾಡಬೇಕು. (iv) ನಿಂಬೆ ಹಣ್ಣನ್ನು ಡ್ರಲಿಂಗ್‌ಮಾಡಿದ ಅದೇಕೆ ಕತ್ತರಿಸಿದ ಪ್ರತಿದಿನ ಮೂರು ಬಾರಿಯಂತೆ, ಮೂರು ದಿನದ ನೀರಿನಲ್ಲಿ ನೀಡಿ (v) ದಿನದ ಕೊನೆಯಲ್ಲಿ ಎಣ್ಣೆ ಅಥವಾ ಮಿಶ್ರಣವನ್ನು ಲೇಪಿಸಿ



**ಬೇಕಾಗುವ ಪದಾರ್ಥಗಳು:**  
 ಒಂದು ದಿನದ ಔಷಧಿಗೆ ಬೇಕಾದ ಪ್ರಮಾಣ ಲೋಚಿತ್ರಲ (ಒಂದು ಷಾ) - 250 ಗ್ರಾಂ, ಅರಿಶಿನ ಫುಡಿ - 50 ಗ್ರಾಂ, ನುಣ್ಣು - 15 ಗ್ರಾಂ. ಮತ್ತು ನಿಂಬೆ ಹಣ್ಣು 6; ಸಾಕವೆ ಅಥವಾ ಎಣ್ಣಿನ ಎಣ್ಣೆ 600 ಮಿ. ಲಿ.

**ತಯಾರಿಸುವ ವಿಧಾನ**  
 (i) ಲೋಚಿತ್ರಲ ಷಾ ಎಲೆಯನ್ನು ಮುಚ್ಚನ್ನು ತೆಗೆದು ಎಲೆಯನ್ನು ಸಣ್ಣ ಸಣ್ಣ ತುಂಡುಗಳನ್ನಾಗಿ ಕತ್ತರಿಸಿ (ii) ಅರಿಶಿನ ಫುಡಿ ಮತ್ತು ನುಣ್ಣುಗಳನ್ನು ಅದೇ ರೀತಿಯಲ್ಲಿ ಬಣ್ಣದ ಪೇಷ್ಟ್ ತಯಾರಿಸಿ

**ಔಷಧಿ ನೀಡುವ ಕ್ರಮ**  
 (i) ಕೆಚ್ಚಲುಗಳನ್ನು ಹೆಚ್ಚಾಗಿ ತೊಳೆದು, ಶುಭ್ರವಾಗಿ, ಒಣಗಲು ಒಣಿಸಿ ಕೆಚ್ಚಲನ ಎಲ್ಲಾ ಭಾಗದಿಂದ (ಆರೋಗ್ಯಕರವಾಗಿರುವ ಭಾಗದಿಂದ ಕೂಡ) ಷಾಕಿಯಾಗಿ ಹಾಕಿ ಕುದಿಸಿ ಕೆಚ್ಚಲನ್ನು ಐದು ಮಾರಿ (ii) ಒಂದು ಕಿಡಿಯಷ್ಟು ಪೇಷ್ಟ್ 200 ಮಿ. ಲಿ. ಸಾಕವೆ ಅಥವಾ ಎಣ್ಣಿನ ಎಣ್ಣೆ ಬೆರೆಸಿ ತೆಳ್ಳಗೆ ಮಾಡಿ (iii) ನೀರು ಬೆರೆಸಿದ ಈ ಪೇಷ್ಟನ್ನು ಪ್ರತಿದಿನ ಮೂರು ಬಾರಿಯಂತೆ ಐದು ದಿನ ಪಶುವಿನ ಕೆಚ್ಚಲಿಗೆ ಲೇಪಿಸಿ. ಔಷಧಿ ಹೆಚ್ಚುವ ಮೊದಲು ಮೇಣನ ಕ್ರಮ ಸಂ. 1) ಕ್ರಮವನ್ನು ಮಾಡಬೇಕು. (iv) ನಿಂಬೆ ಹಣ್ಣನ್ನು ಡ್ರಲಿಂಗ್‌ಮಾಡಿದ ಅದೇಕೆ ಕತ್ತರಿಸಿದ ಪ್ರತಿದಿನ ಮೂರು ಬಾರಿಯಂತೆ, ಮೂರು ದಿನದ ನೀರಿನಲ್ಲಿ ನೀಡಿ



**ಕಿಟನಾಶಕ ನಂಜು, ಹೈಡ್ರೋಜನ್ ಸಂಯುಕ್ತ ವಿಷಕಾಲಿಕ, ಮೈಕೋಪ್ಲಾಸ್ಮಾ ಕೋಶನಾಶಕ**

**ಶಾಮಕ (ಎದ್ದುನಿಲ್ಲಲು ತೊಂದರೆ)**

**ಗಡ್ಡೆ ಚರ್ಮದ ರೋಗಕ್ಕೆ**

**ಮೊಲೆದ್ದಾರ ಮುಚ್ಚಿ ಹೋಗಿರುವುದು**

**ಕೆಚ್ಚಲು ಊತ**

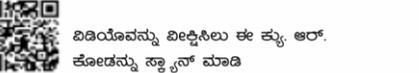


**ಬೇಕಾಗುವ ಪದಾರ್ಥಗಳು**  
**"ಮೂರು ರಾಜರು" ಔಷಧಿ (ಒಂದು ದಿನದ ಔಷಧಿಗೆ ಬೇಕಾದ ಪ್ರಮಾಣ)**  
 ಕಿಟಲೆದ ಎಲೆ - 10 ಎಲೆಗಳು  
 ಕರಿಮೆಣಸು - 10 ಗ್ರಾಂ  
 ಹರಳಿನ ಉಣ್ಣು - 10 ಗ್ರಾಂ  
 ಬೆಣ್ಣು - ಬೇಕಾಗುವಷ್ಟು

**ತಯಾರಿಸುವ ವಿಧಾನ**  
 (i) ಮೇಣನ ಪದಾರ್ಥಗಳನ್ನು ತೆಗೆದುಕೊಳ್ಳಿ (ii) ಕಿಟಲೆದ ಎಲೆ, ಕರಿಮೆಣಸು ಹಾಗೂ ಕಲ್ಲುಣ್ಣು, ಇವುಗಳನ್ನು ಬೆರೆಸಿ, ರುಣ್ಣು ಲೇಪನೆ (ಪೇಷ್ಟ್) ಮಾಡಿ. (iii) ಅಗತ್ಯವಿದ್ದಷ್ಟು ಬೆಣ್ಣು ಹಾಕಿ ಪೇಷ್ಟನ್ನು ತಯಾರಿಸಿ

**ಔಷಧಿ ನೀಡುವ ಕ್ರಮ**  
 (i) ಮೇಣನ ಪದಾರ್ಥಗಳನ್ನು ತೆಗೆದುಕೊಳ್ಳಿ (ii) ಕಿಟಲೆದ ಎಲೆ, ಕರಿಮೆಣಸು ಹಾಗೂ ಕಲ್ಲುಣ್ಣು, ಇವುಗಳನ್ನು ಬೆರೆಸಿ, ರುಣ್ಣು ಲೇಪನೆ (ಪೇಷ್ಟ್) ಮಾಡಿ. (iii) ಅಗತ್ಯವಿದ್ದಷ್ಟು ಬೆಣ್ಣು ಹಾಕಿ ಪೇಷ್ಟನ್ನು ತಯಾರಿಸಿ

**ಔಷಧಿ ನೀಡುವ ಕ್ರಮ**  
 (i) ಮೇಣನ ಪದಾರ್ಥಗಳನ್ನು ತೆಗೆದುಕೊಳ್ಳಿ (ii) ಕಿಟಲೆದ ಎಲೆ, ಕರಿಮೆಣಸು ಹಾಗೂ ಕಲ್ಲುಣ್ಣು, ಇವುಗಳನ್ನು ಬೆರೆಸಿ, ರುಣ್ಣು ಲೇಪನೆ (ಪೇಷ್ಟ್) ಮಾಡಿ. (iii) ಅಗತ್ಯವಿದ್ದಷ್ಟು ಬೆಣ್ಣು ಹಾಕಿ ಪೇಷ್ಟನ್ನು ತಯಾರಿಸಿ

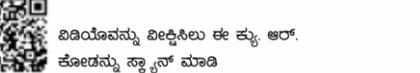


**ಬೇಕಾಗುವ ಪದಾರ್ಥಗಳು**  
 ಒಂದು ಸಲದ (ಒಂದು ದಿನದ) ಔಷಧಿಗೆ ಬೇಕಾದ ಪ್ರಮಾಣ ನಾಟಿ ಕೋಶನಾಶಕ - 2 ಮುಗ್ಗಿಕಾಯಿ ಸೋಪು - 4 ಕಿಡಿ ಮುಗ್ಗಿಕಾಯಿ ಸೋಪು - 4 ಕಿಡಿ ಬೆಣ್ಣು - ಬೇಕಾಗುವಷ್ಟು

**ತಯಾರಿಸುವ ವಿಧಾನ**  
 (i) ನಾಟಿ ಕೋಶನಾಶಕ ಮತ್ತು ಮುಗ್ಗಿಕಾಯಿ ಸೋಪನ್ನು ಬೆರೆಸಿ, ಅಗತ್ಯವಿದ್ದಷ್ಟು ಬೆಣ್ಣು ಹಾಕಿ ಪೇಷ್ಟನ್ನು ತಯಾರಿಸಿ

**ಔಷಧಿ ನೀಡುವ ಕ್ರಮ**  
 (i) ನಾಟಿ ಕೋಶನಾಶಕ ಮತ್ತು ಮುಗ್ಗಿಕಾಯಿ ಸೋಪನ್ನು ಬೆರೆಸಿ, ಅಗತ್ಯವಿದ್ದಷ್ಟು ಬೆಣ್ಣು ಹಾಕಿ ಪೇಷ್ಟನ್ನು ತಯಾರಿಸಿ

**ಔಷಧಿ ನೀಡುವ ಕ್ರಮ**  
 (i) ನಾಟಿ ಕೋಶನಾಶಕ ಮತ್ತು ಮುಗ್ಗಿಕಾಯಿ ಸೋಪನ್ನು ಬೆರೆಸಿ, ಅಗತ್ಯವಿದ್ದಷ್ಟು ಬೆಣ್ಣು ಹಾಕಿ ಪೇಷ್ಟನ್ನು ತಯಾರಿಸಿ



**A ಬಾಯಿಯ ಮುಖಾಂತರ ನೀಡಬಹುದಾದ ಔಷಧಿ (ಕನಿಷ್ಠ ಒಂದು ಗಂಟೆಯ ಅಂತರದಲ್ಲಿ ಪರ್ಯಾಯವಾಗಿ ಆಹಾರವನ್ನು ನೀಡುವುದು)**

**1 ಒಂದನೇ ಸೂತ್ರದ ತಯಾರಿಕೆ**  
 ಪದಾರ್ಥಗಳು (ಒಂದು ಸಲದ ಔಷಧಿಗೆ ಬೇಕಾದ ಪ್ರಮಾಣ) ಎಲೆಕ್ಟ್ರಿಕ್ ಎಲೆ - 10 ಎಲೆಗಳು, ಕರಿಮೆಣಸು - 10 ಗ್ರಾಂ, ಉಣ್ಣು - 10 ಗ್ರಾಂ, ಅಗತ್ಯವಿದ್ದಷ್ಟು ಬೆಣ್ಣು

**2 ಎರಡನೇ ಸೂತ್ರದ ತಯಾರಿಕೆ**  
 ಪದಾರ್ಥಗಳು (ಒಂದು ಸಲದ ಔಷಧಿಗೆ ಬೇಕಾದ ಪ್ರಮಾಣ) ಬೆಳ್ಳುಣ್ಣು - ಎರಡು ಎಸೆಟು, ಕೊತ್ತಂಬಿ - 10 ಗ್ರಾಂ., ಬೀರಿ - 10 ಗ್ರಾಂ., ತುಳಸಿ - ಒಂದು ಕೈಹಿಡಿ, ಪಲಾಪು (ದಾಡ್ಡು) ಎಲೆಕ್ಟ್ರಿಕ್ - 10 ಗ್ರಾಂ., ಕರಿಮೆಣಸು - 10 ಗ್ರಾಂ., ಎಲೆಕ್ಟ್ರಿಕ್ ಎಲೆ - 5 ಎಲೆಗಳು, ಸೆಣ್ಣೆಯುಳ್ಳಿ - ಒಂದು, ಅರಿಶಿನ ಫುಡಿ - 10 ಗ್ರಾಂ., ಕಿರಾತ (ನೀಲಚೆಪ್ಪು) ಎಲೆಕ್ಟ್ರಿಕ್ - 30 ಗ್ರಾಂ., ಕಾಮಣ್ಣು (ಸಿಹಿ ತುಳಸಿ) - ಒಂದು ಕೈಹಿಡಿ, ಬೇವಿನ ಎಲೆಕ್ಟ್ರಿಕ್ - ಒಂದು ಕೈಹಿಡಿ, ಬಿಲ್ವಪತ್ರ - ಒಂದು ಕೈಹಿಡಿ, ಬೆಣ್ಣು - 100 ಗ್ರಾಂ.

**ಬೆಜರ ತಯಾರಿಸುವ ವಿಧಾನ**  
 • ಎಲ್ಲಾ ಪದಾರ್ಥಗಳನ್ನು ಬೆರೆಸಿ, ಅಗತ್ಯವಿದ್ದಷ್ಟು ಬೆಣ್ಣು ಹಾಕಿ ಪೇಷ್ಟನ್ನು ತಯಾರಿಸಿ  
 • ಸಣ್ಣ ಸಣ್ಣ ಪ್ರಮಾಣದಲ್ಲಿ ತಿನ್ನಿಸಿ  
 • ಮೊದಲ ದಿನಕ್ಕೆ ಪ್ರತಿ ಮೂರು ಗಂಟೆಗಳಿಗೊಮ್ಮೆ ಒಂದು ಡೋಸ್ ನೀಡಿ (ದಿನ 1)  
 • ಎರಡನೇ ದಿನದಿಂದ 2 ಬಾರಿಗಳವರೆಗೆ ಪ್ರತಿದಿನ ಮೂರು ಡೋಸ್‌ಗಳನ್ನು ನೀಡಿ (ದಿನ 2 ರಿಂದ)  
 • ಪ್ರತಿ ಡೋಸ್‌ನ್ನು ತಿನ್ನಿಸುವ ಮುಂಚೆ, ಹೊಸದಾಗಿ ತಯಾರಿಸಬೇಕು

**ಉಣ್ಣು, ಕರಿಮೆಣಸು, ಬೆಣ್ಣು, ಎಲೆಕ್ಟ್ರಿಕ್ ಎಲೆ**

**B ಗಾಯ ಇದ್ದಲ್ಲಿ ಲೇಪನೆಗೆ (ಗಾಯದ ಮೇಲೆ) ಬೇಕಾದ ತಯಾರಿಕೆ**

**ಪದಾರ್ಥಗಳು**  
 ಕುಟ್ಟಿದ ಎಲೆಕ್ಟ್ರಿಕ್ - ಒಂದು ಕೈಹಿಡಿ, ಬೆಳ್ಳುಣ್ಣು - 10 ಎಸೆಟು, ಬೇವಿನ ಎಲೆಕ್ಟ್ರಿಕ್ - ಒಂದು ಕೈಹಿಡಿ, ತೆಂಗಿನೆಣ್ಣು ಅಥವಾ ಎಣ್ಣು - 500 ಮಿ.ಲಿ., ಅರಿಶಿನ ಫುಡಿ - 20 ಗ್ರಾಂ., ಗೋರಂಬಿ (ಮೆಂಡಿ) ಎಲೆಕ್ಟ್ರಿಕ್ - ಒಂದು ಕೈಹಿಡಿ, ತುಳಸಿ - ಒಂದು ಕೈಹಿಡಿ

**ಬೆಜರ ತಯಾರಿಸುವ ವಿಧಾನ**  
 (i) ಎಲ್ಲಾ ಪದಾರ್ಥಗಳನ್ನು ಹೆಚ್ಚಾಗಿ ಮಿಶ್ರಣ ಮಾಡಿ (ii) 500 ಮಿಲಿ ತೆಂಗಿನೆಣ್ಣು ಅಥವಾ ಎಣ್ಣು ಎಣ್ಣಿಯೊಂದಿಗೆ ಬೆರೆಸಿ ಕುದಿಸಿ ತಣ್ಣಗಾಗಿಸಿ.

**ಲೇಪನಾ ಕ್ರಮ**  
 ಗಾಯವನ್ನು ಸ್ವಚ್ಛಗೊಳಿಸಿ ಬೆಜರವನ್ನು ಲೇಪಿಸಿ.

**ಗಾಯದೊಳಗೆ ಮರಿಕುಳು ಇದ್ದಲ್ಲಿ**  
 ಒಂದು ವೇಳೆ ಮರಿಕುಳು ಇದ್ದಲ್ಲಿ (ನೋಡು ಕುಳುಗಳು) ಉಪಚಾರದ ಮೊದಲನೆಯ ದಿನ ಮಾತ್ರ ನೀತಾಪಲದ ಎಲೆಕ್ಟ್ರಿಕ್ ಮಾಡಿ ಪೇಷ್ಟು ಅಥವಾ ಕರ್ಪೂರ ಬೆರೆಸಿದ ತೆಂಗಿನೆಣ್ಣುಗಳನ್ನು ಲೇಪಿಸಿ

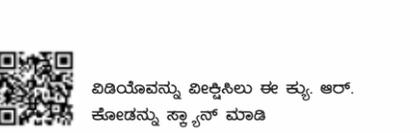


**ಬೇಕಾಗುವ ಪದಾರ್ಥಗಳು:**  
 ತಾಜಾ ಹಾಸು ಶುಚಿಗೊಳಿಸಿದ ಬೆಣ್ಣಿನಲ್ಲಿಯ ಕಡ್ಡಿ-1 ಅರಿಶಿನ ಮಡಿ; ಬೆಣ್ಣೆ ಅಥವಾ ತುಪ್ಪ

**ತಯಾರಿಸುವ ವಿಧಾನ**  
 ಬೆಣ್ಣಿನಲ್ಲಿಯ ಕಡ್ಡಿಯನ್ನು ಕೆಚ್ಚಲುತೊಟ್ಟು ಅಲತೆಗೆ ಅನುಸಾರವಾಗಿ ಕತ್ತರಿಸಿಕೊಳ್ಳಿ ಮತ್ತು ತುದಿಯನ್ನು ಹಾಕಿ ಉಳಿಸಿಕೊಳ್ಳಿ. ಅರಿಶಿನ ಮಡಿ, ಬೆಣ್ಣೆ ಅಥವಾ ತುಪ್ಪದ ಮಿಶ್ರಣವನ್ನು ಬೆಣ್ಣಿನ ಎಲೆಯ ಕಡ್ಡಿಗೆ ಹೆಚ್ಚಾಗಿ ಹಣ್ಣು ಮುಚ್ಚಿಕೊಂಡಿರುವ ಮೊಲೆತೊಟ್ಟಿನ ರಂಧ್ರವನ್ನು ಹೆಚ್ಚಾಗಿ ತೊಳೆಯಿರಿ

**ಔಷಧಿ ನೀಡುವ ಕ್ರಮ**  
 ಮಿಶ್ರಣ ಲೇಪಿಸಿದ ಬೆಣ್ಣಿನ ಮೊದಲ ಮೊಲೆತೊಟ್ಟಿನ ಒಳಗೆ ಅಥವಾ ಹೊರಗಿನಿಂದ (ಗಡಿಯಾರ ಕಿಂಡಕ್ಕೆ ನಿಕೆಯುವ ಮೊದಲೆಯಲ್ಲಿ) ತರುಗುಮತ್ತಾ ಮೊಲೆತೊಟ್ಟಿನ ರಂಧ್ರದ ಒಳಗೆ ಹೊರಿಸಿ ಪ್ರತಿ ಸಾರಿ ಕಾಲು ಕರದ ನಂತರ ಈ ಕ್ರಿಯೆಯನ್ನು ಮುಂದುವರಿಸಿ ತಾಜಾ ಕಡ್ಡಿಗಳಿಂದಲೇ ಮಾಡಬೇಕು

**ಔಷಧಿ ನೀಡುವ ಕ್ರಮ**  
 ಮಿಶ್ರಣ ಲೇಪಿಸಿದ ಬೆಣ್ಣಿನ ಮೊದಲ ಮೊಲೆತೊಟ್ಟಿನ ಒಳಗೆ ಅಥವಾ ಹೊರಗಿನಿಂದ (ಗಡಿಯಾರ ಕಿಂಡಕ್ಕೆ ನಿಕೆಯುವ ಮೊದಲೆಯಲ್ಲಿ) ತರುಗುಮತ್ತಾ ಮೊಲೆತೊಟ್ಟಿನ ರಂಧ್ರದ ಒಳಗೆ ಹೊರಿಸಿ ಪ್ರತಿ ಸಾರಿ ಕಾಲು ಕರದ ನಂತರ ಈ ಕ್ರಿಯೆಯನ್ನು ಮುಂದುವರಿಸಿ ತಾಜಾ ಕಡ್ಡಿಗಳಿಂದಲೇ ಮಾಡಬೇಕು

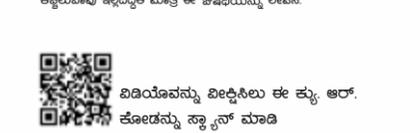


**ಬೇಕಾಗುವ ಪದಾರ್ಥಗಳು:** ಒಂದು ಸಲದ ಔಷಧಿಗೆ ಬೇಕಾದ ಪ್ರಮಾಣ ಎಣ್ಣೆ ಅಥವಾ ಸಾಕವೆ ಎಣ್ಣೆ - 200 ಮಿ. ಲಿ. ಅರಿಶಿನ ಮಡಿ - ಒಂದು ಕಿಡಿ ಬೆಕ್ಕುಣ್ಣು - 2 ಎಸೆಟು

**ತಯಾರಿಸುವ ವಿಧಾನ**  
 ಎಣ್ಣೆಯನ್ನು ಒಣಿಸಿ ಅದಕ್ಕೆ ಅರಿಶಿನ ಮಡಿ ಹಾಗೂ ಕತ್ತರಿಸಿದ ಬೆಕ್ಕುಣ್ಣುಗಳನ್ನು ಹಾಕಿ ಹೆಚ್ಚಾಗಿ ಬೆರೆಸಿ, ಸಣ್ಣ ಸಣ್ಣ ಬರುಬರುಗಳಾಗಿ ಒಣಿಸಿ (ಕುದಿಸುವ ಅಗತ್ಯವಿಲ್ಲ) ತಣ್ಣಗಾಗಲು ಒಣಿಸಿ

**ಔಷಧಿ ನೀಡುವ ಕ್ರಮ**  
 ಸ್ವಾಚ್ಛಕರಣ ಸಣ್ಣ ಬಲವಾಗಿ ಸವರುತ್ತಾ ಒಣಿಸುವ ಮತ್ತು ಕೆಚ್ಚಲನ ಸಂಪೂರ್ಣವಾಗಿ ತೆಗೆದುಕೊಳ್ಳಿ. ಔಷಧಿ ಹೆಚ್ಚುವ ಮೊದಲು ಮೇಣನ ಕ್ರಮ ಸಂ. 1) ಕ್ರಮವನ್ನು ಮಾಡಬೇಕು.

**ಔಷಧಿ ನೀಡುವ ಕ್ರಮ**  
 ಈ ಮಿಶ್ರಣವನ್ನು ಲೇಪಿಸುವ ಮೊದಲ ಕೆಚ್ಚಲುಬಾವು ಇದ್ದರೂ ಎಂದು ಪರಿಶೀಲಿಸಿ. ಕೆಚ್ಚಲುಬಾವು ಇಲ್ಲದಿದ್ದರೆ ಮಾತ್ರ ಈ ಔಷಧಿಯನ್ನು ಲೇಪಿಸಿ.





NATIONAL DAIRY DEVELOPMENT BOARD

ಜಾನುವಾರುಗಳಲ್ಲಿ ಕಾಣಿಸುವ ಪ್ರಮುಖ ರೋಗಗಳಿಗೆ ಪಾರಂಪರಿಕ ಪಶುವೈದ್ಯಕೀಯ ಔಷಧಿ (ನಾಟಿ ಮದ್ದು)




ಜಾನುವಾರುಗಳಲ್ಲಿ ಕಾಣಿಸುವ ಪ್ರಮುಖ ರೋಗಗಳಿಗೆ ಪಾರಂಪರಿಕ ಪಶುವೈದ್ಯಕೀಯ ಔಷಧಿ (ನಾಟಿ ಮದ್ದು)



ಜಾನುವಾರುಗಳಲ್ಲಿ ಕಾಣಿಸುವ ಪ್ರಮುಖ ರೋಗಗಳಿಗೆ ಪಾರಂಪರಿಕ ಪಶುವೈದ್ಯಕೀಯ ಔಷಧಿ (ನಾಟಿ ಮದ್ದು)



ಮಾಸ ಅಥವಾ ಸೆತ್ತೆ ಖರೀದಿರುವುದು



ಬೇಕಾಗುವ ಪದಾರ್ಥಗಳು:

ಜಞಮೂಲಂಗಿ- 1 ಬೆಂಡೆಕಾಯಿ- 1.5 ಕೆ. ಜಿ ಬೆಲ್ಲ- ಸಾಕಾರುವಷ್ಟು ಉಪ್ಪು- ಸಾಕಾರುವಷ್ಟು

ತಯಾರಿಸುವ ವಿಧಾನ

ಬೆಂಡೆಕಾಯಿಗಳನ್ನು ಎರಡು ತುಂಡುಗಳನ್ನಾಗಿ ಕತ್ತರಿಸಿಕೊಳ್ಳಿ

ಔಷಧಿ ನೀಡುವ ಕ್ರಮ

ಕರುಷಾದಿಂದ 2 ಗಂಟೆಗಳ ಒಳಗೆ 1 ಮೂಲಂಗಿಯನ್ನು ತಿನ್ನಿಸಿ. ಕರುಷಾದಿಂದ 8 ಗಂಟೆಗಳವರೆಗೂ ಮಾಸ ಅಥವಾ ಸೆತ್ತೆ ಉಪಯೋಗಿಸಿದರೆ ಬೆಲ್ಲ ಹಾಗೂ ಉಕ್ಕಿನ ಹೊತೆ 1.5 ತೆಜಿ ಬೆಂಡೆಕಾಯಿಯನ್ನು ನೀಡಿ. ಮಾಸ ಅಥವಾ ಸೆತ್ತೆ 12 ಗಂಟೆಯೊಳಗೆ ಜಞದಿದ್ದರೆ ಯೋಶಿಯ ಸಮೀಪದಲ್ಲಿ ಒಂದು ಗಂಟನ್ನು ಹಾಕಿ, ಗಂಟಿನಿಂದ 2 ಇಂಚಿನಷ್ಟು ಜಞ್ನ ಉಪದ ಘನವನ್ನು ಕತ್ತರಿಸಿ. ಮಾಸ ತಾನಾಗಿಯೇ ಒಳಗೆ ಹೋಗುವುದು. ಕೈಯಿಂದ ಮಾಸ ಅಥವಾ ಸೆತ್ತೆಯನ್ನು ತೆಗೆಯಲು ಪ್ರಯತ್ನಪಡಿಸಿ. ಮೂಲಂಗಿಯನ್ನು ವಾರಕ್ಕೊಂದರಿಂದ 4 ವಾರ ತಿನ್ನಿಸಿ.



ವಿಡಿಯೋವನ್ನು ವೀಕ್ಷಿಸಲು ಈ ಕ್ಯು. ಆರ್. ಕೋಡನ್ನು ಸ್ಕ್ಯಾನ್ ಮಾಡಿ

ಬಂಜೆತನ/ ಗರ್ಭಧರಿಸುವೇ ಇರುವುದು



ಔಷಧಿ ನೀಡುವ ಕ್ರಮ

ಬೆಂದೆ ಖಂಡ ಒಂದು / ಎರಡು ದಿನಗಳಲ್ಲಿ ಔಷಧಿ ಸ್ವೀಕರಿಸಿ. ತಾಜಾ ಪದಾರ್ಥಗಳನ್ನು ಕೆಲಕೆ ಸೂಷಿಸಿರುವ ಅನುಕ್ರಮದಂತೆ ದಿನಕ್ಕೊಮ್ಮೆ ಬೆಲ್ಲ ಹಾಗೂ ಉಕ್ಕಿನೊಂದಿಗೆ ಸೇವಿಸಿ ಮಾಡಿಸಿ. 1 ಜಞ ಮೂಲಂಗಿಯನ್ನು ಪ್ರತಿದಿನದಂತೆ ಬೊಂದ 5 ದಿನಗಳವರೆಗೂ ನೀಡಿ ಪ್ರತಿದಿನದಂತೆ 1 ಫೂಫ ಲೋಕೇಶರದ ಎಲೆಯನ್ನು ನಂತರದ 4 ದಿನಗಳವರೆಗೂ ಸೇವಿಸಿ ಮಾಡಿಸಿ. ಪ್ರತಿದಿನದಂತೆ 4 ಕಿಡಿ ಮುಗ್ಗೆ ಸೊಪ್ಪನ್ನು ನಂತರದ 4 ದಿನಗಳವರೆಗೂ ಸೇವಿಸಿ ಮಾಡಿಸಿ. ಪ್ರತಿದಿನದಂತೆ 4 ಕಿಡಿ ಮುಂಗರಬಳ್ಳಿಯನ್ನು ನಂತರದ 4 ದಿನಗಳವರೆಗೂ ಸೇವಿಸಿ ಮಾಡಿಸಿ. ಪ್ರತಿದಿನದಂತೆ 4 ಕಿಡಿ ಕರಬೇವನ್ನು 5 ಗ್ರಾಂ ಅರಿಶಿನ ಹೊತೆ ನಂತರದ 4 ದಿನಗಳವರೆಗೂ ಸೇವಿಸಿ ಮಾಡಿಸಿ. ಜಾನುವಾರು ಗರ್ಭಧರಿಸದಿದ್ದರೆ ಮತ್ತೆ ಈ ಔಷಧಿಯನ್ನು ಮನಾರಾಜವಾಗಿ. ಇದರಿಂದಲೂ ಪುನಃ ಗರ್ಭಧಾರಣೆಯಾಗದಿದ್ದಲ್ಲಿ ಮೇಲಿನ ಔಷಧಿಯ ಕ್ರಮವನ್ನು ಮತ್ತೊಮ್ಮೆ ಮಾಡಿ



ವಿಡಿಯೋವನ್ನು ವೀಕ್ಷಿಸಲು ಈ ಕ್ಯು. ಆರ್. ಕೋಡನ್ನು ಸ್ಕ್ಯಾನ್ ಮಾಡಿ

ಕಾಲು-ಬಾಂಜು ರೋಗ- ಇತರೆ ಗಾಯಗಳು



ಬೇಕಾಗುವ ಪದಾರ್ಥಗಳು:

ಕುಕ್ಕಿಲಿಗಡೆ- 1 ಕಿಡಿ ಬೆಕ್ಕುಳ್ಳು- 10 ಎಸೆಲು ಬೇವು- 1 ಕಿಡಿ ಕೊಬ್ಬರಿ ಎಣ್ಣೆ ಅಥವಾ ಎಣ್ಣೆ- 250 ಮಿ.ಲಿ. ಅರಿಶಿನ- 20 ಗ್ರಾಂ ಮೆಹಂದಿ- 1 ಕಿಡಿ ತುಳಸಿ- 1 ಕಿಡಿ

ತಯಾರಿಸುವ ವಿಧಾನ

ಎಲ್ಲಾ ಪದಾರ್ಥಗಳನ್ನು ಹೊತ್ತಿ ರುಟ್ಟು 500 ಮಿ.ಲಿ. ಕೊಬ್ಬರಿ ಎಣ್ಣೆ ಅಥವಾ ಎಣ್ಣೆಯೊಂದಿಗೆ ಬೆರೆಸಿ, ನಂತರ ಕುದಿಸಿ, ಅನಂತರ ತಣ್ಣಗಾಗಲು ಬಿಡಿ


ಔಷಧಿ ನೀಡುವ ಕ್ರಮ

ಗಾಯವನ್ನು ಸ್ವಚ್ಛಮಾಡಿ ಔಷಧಿ ಪಟ್ಟಿ ಅಥವಾ ಪಿಪ್ಪಿಯ ಹೊತೆಗೆ ಬ್ಯಾಂಡೇಜ್ ಮಾಡಿ ಔಷಧಿ ಉಪಚಾರ ಮಾಡುವ ವೇದಲನೆಯ ದಿನ, ಒಂದು ವೇಳೆ ಗಾಯದಲ್ಲೂ ಹುಳು ಕಾಣಿಸಿಕೊಂಡಿದ್ದಲ್ಲಿ ಕರ್ಪೂರದಂತೆ ತೆಂಗಿನ ಎಣ್ಣೆ ಅಥವಾ ಸೀತಾಫಲದ ಹೊತ್ತಿನ ಬೆಣ್ಣೆಯನ್ನು ಹಚ್ಚಿ



ವಿಡಿಯೋವನ್ನು ವೀಕ್ಷಿಸಲು ಈ ಕ್ಯು. ಆರ್. ಕೋಡನ್ನು ಸ್ಕ್ಯಾನ್ ಮಾಡಿ

ಜ್ವರ



ಬೇಕಾಗುವ ಪದಾರ್ಥಗಳು:

ಒಂದು ದಿನದ ಔಷಧಿಗೆ ಬೇಕಾದ ಪ್ರಮಾಣ ಬೆಕ್ಕುಳ್ಳು- 2 ಎಸೆಲು, ಜೀರಿಗೆ- 10 ಗ್ರಾಂ, ತುಳಸಿ- 1 ಕಿಡಿ, ಪಲಾಂ ಎಲೆ / ದಾಲ್ಚಿಲಿ ಎಲೆ - 10 ಗ್ರಾಂ, ಕಾಕುಮೆಣಸು- 10 ಗ್ರಾಂ, ಜೀರಿಗೆ- 5, ಸಾಂಬಾರ್ ಕರುಳ್ಳು - 2, ಅರಿಶಿನ- 10 ಗ್ರಾಂ, ಕರಾವಳಿ ಕಡ್ಡಿ / ನೆಲಬೇವು- 20 ಗ್ರಾಂ, ಕಾಮುತುಳಸಿ- 1 ಕಿಡಿ, ಬೆಂಬಿನೆಲೆ- 1 ಕಿಡಿ, ಬೆಲ್ಲ- 100 ಗ್ರಾಂ

ತಯಾರಿಸುವ ವಿಧಾನ

ಜೀರಿಗೆ, ಕರ ಮೆಣಸು ಹಾಗೂ ಕೊತ್ತಂಬರಿ ಜಞ್ನಗಳನ್ನು 15 ನಿಮಿಷಗಳ ಕಾಲ ನೀರಿನಲ್ಲಿ ನೆನೆಸಿ ಎಲ್ಲಾ ಪದಾರ್ಥಗಳನ್ನು ಹೊತ್ತಿ ಹೊತ್ತಿನಂತೆ ರುಟ್ಟು

ಔಷಧಿ ನೀಡುವ ಕ್ರಮ

ಬೆಕ್ಕುಳ್ಳು ಹಾಗೂ ಸೆತ್ತೆ ಸ್ವಲ್ಪ ಸ್ವಲ್ಪ ಮಾತ್ರದಲ್ಲಿ, ಬೆಣ್ಣೆಯ ಹುಳು ತಿನ್ನಿಸಿ



ವಿಡಿಯೋವನ್ನು ವೀಕ್ಷಿಸಲು ಈ ಕ್ಯು. ಆರ್. ಕೋಡನ್ನು ಸ್ಕ್ಯಾನ್ ಮಾಡಿ

ಜಂತುಹುಳುಗಳು/ ಪರಾವಲಂಬಿ ಒಳಜೀವಿಗಳು



ಬೇಕಾಗುವ ಪದಾರ್ಥಗಳು:

ಒಂದು ದಿನದ ಔಷಧಿಗೆ ಬೇಕಾದ ಪ್ರಮಾಣ ಕರುಳ್ಳು- 1; ಬೆಕ್ಕುಳ್ಳು- 5 ಎಸೆಲು; ಸಾಸಿವೆ- 10 ಗ್ರಾಂ ಬೆವು- 1 ಕಿಡಿ; ಜೀರಿಗೆ- 10 ಗ್ರಾಂ; ಹಾಗಲಕಾಯಿ- 50 ಗ್ರಾಂ ಅರಿಶಿನ- 5 ಗ್ರಾಂ; ಮೆಣಸು- 5 ಗ್ರಾಂ; ಪಾಕೆಬಿಂದು- 100 ಗ್ರಾಂ ತುಂಬೆ- 1 ಕಿಡಿ; ಬೆಲ್ಲ- 100 ಗ್ರಾಂ

ತಯಾರಿಸುವ ವಿಧಾನ

ಮೆಣಸು, ಜೀರಿಗೆ ಹಾಗೂ ಸಾಸಿವೆಯನ್ನು 30 ನಿಮಿಷಗಳ ಕಾಲ ನೀರಿನಲ್ಲಿ ನೆನೆಸಿ ಎಲ್ಲಾ ಪದಾರ್ಥಗಳನ್ನು ಹೊತ್ತಿ ಹೊತ್ತಿನಂತೆ ರುಟ್ಟು

ಔಷಧಿ ನೀಡುವ ಕ್ರಮ

ಬಿತ್ತಲಿನನ್ನು ಸಣ್ಣ ಉಂಡೆಗಳನ್ನಾಗಿ ಮಾಡಿ ಉಕ್ಕಿನ ಹೊತೆಗೆ ಸಣ್ಣ ಪ್ರಮಾಣದ ಬಿತ್ತಲಿನನ್ನು ದಿನಕ್ಕೆ 1 ಬಾರಿಯಂತೆ 3 ದಿನಗಳವರೆಗೂ ನೀಡಿ



ವಿಡಿಯೋವನ್ನು ವೀಕ್ಷಿಸಲು ಈ ಕ್ಯು. ಆರ್. ಕೋಡನ್ನು ಸ್ಕ್ಯಾನ್ ಮಾಡಿ

ಉಣ್ಣೆಗಳು ಮತ್ತು ಪರಾವಲಂಬಿ ಬಾಹ್ಯಜೀವಿಗಳು



ಬೇಕಾಗುವ ಪದಾರ್ಥಗಳು:

ಬೆಕ್ಕುಳ್ಳು- 10 ಎಸೆಲು; ಬೆಂಬಿನೆಲೆ- 1 ಕಿಡಿ; ಬೆಂಬಿನ ಹಣ್ಣು- 1 ಕಿಡಿ / 10 ಬಣಿ- 10 ಗ್ರಾಂ; ಅರಿಶಿನ- 20 ಗ್ರಾಂ ಲಂಟಾನ ಎಲೆಗಳು- 1 ಕಿಡಿ; ತುಳಸಿ- 1 ಕಿಡಿ

ತಯಾರಿಸುವ ವಿಧಾನ

ಎಲ್ಲಾ ಪದಾರ್ಥಗಳನ್ನು ರುಟ್ಟು ಒಂದು ಲೇಪನ ಶುಭ್ರ ನೀರನ್ನು ಬೆರೆಸಿ ಬಿತ್ತಲಿನನ್ನು ಕೋರಾ ಬಣ್ಣ ಅಥವಾ ಒರಡಿಯಿಂದ ಸೋಸಿಕೊಳ್ಳಿ ಸಿಂಪಡಿಸುವ ಯಂತ್ರಕ್ಕೆ ಸೋಸಿದ ದ್ರಾವಣವನ್ನು ಹಾಕಿಕೊಳ್ಳಿ

ಔಷಧಿ ನೀಡುವ ಕ್ರಮ

ಜಾನುವಾರುವಿನ ಕಂಪಾರ್ಡ್ ದೇಹಕ್ಕೆ ಸಿಂಪಡಿಸಿ ಕೊಬ್ಬರಿಯಲ್ಲಿರುವ ಜರುಕುಗಳಿಗೂ ಸಿಂಪಡಿಸಿ ಬಿತ್ತಲಿನ ದ್ರಾವಣವನ್ನು ಬಣ್ಣಿಯನ್ನು ಅಥವಾ ಸಣ್ಣ ಜಾನುವಾರುವಿಗೆ ಲೇಪಿಸುವುದು ಗುಣಪಡಿಸುವುದರಲ್ಲೇ ವಾರಕ್ಕೊಮ್ಮೆ ಸಿಂಪಡಿಸಿ ಇಲ್ಲವೇ ಲೇಪಿಸಿ ದಿನದ ಅರಿಶಿನ ಸಮಯದಲ್ಲಿ ಮಾತ್ರ ಸಿಂಪಡಿಸಿ ಇಲ್ಲವೇ ಲೇಪಿಸಿ



ವಿಡಿಯೋವನ್ನು ವೀಕ್ಷಿಸಲು ಈ ಕ್ಯು. ಆರ್. ಕೋಡನ್ನು ಸ್ಕ್ಯಾನ್ ಮಾಡಿ

ನೆಣೆ ಬರುವುದು ಅಥವಾ ಗರ್ಭ ಜಾರುವುದು



ಬೇಕಾಗುವ ಪದಾರ್ಥಗಳು:

ಒಂದು ಫೂಫಿಯಾದ ಲೋಕೇಶರ ಎಲೆಯಿಂದ ತೆಗೆದ ಫಲ ದ್ರವ (ಜೆಲ್) ಅರಿಶಿನ - 1 ಜಜೆ ಮುಟ್ಟದ ಮುಸಿ ಗಡದ ಎಲೆಗಳು - 2 ಕಿಡಿ

ತಯಾರಿಸುವ ವಿಧಾನ

ಒಂದು ಫೂಫಿಯಾದ ಲೋಕೇಶರ ಎಲೆಯಿಂದ ಜೆಲ್ ಅಥವಾ ಫಲದ್ರವ ದ್ರವ ತೆಗೆದುಕೊಳ್ಳಿ. ಜೆಲ್ ಅಥವಾ ಫಲದ್ರವ ದ್ರವ ಅಂಟುವಿಕೆ ಕಡಿಮೆ ಆಗುವವರೆಗೆ ನೀರಿನಿಂದ ತೊಳೆಯಿರಿ. ದ್ರವದ ಪ್ರಮಾಣ ಅಲೂಪೇಷ್ಠ ಅನುವರದ ನೀರು ಬೆರೆಸಿ. ಲೋಕೇಶರದ ಜೆಲ್ ಅಥವಾ ಫಲದ್ರವ ದ್ರವಕ್ಕೆ ಒಂದು ಜಜೆ ಅರಿಶಿನ ಪುಡಿ ಹಾಕಿ, ಈ ಬಿತ್ತಲಿನ ಒಂದರಿಂದ ಅರ್ಧ ಘಂಟೆ ಜಞ್ನವನ್ನು ಮಾಡಿ ಕುದಿಸಿ ನಂತರ ತಣ್ಣಗಾಗಿಸಿ. ಮುಟ್ಟದ ಮುಸಿ ಗಡದ ಎಲೆಯ ಲೇಪನೆಯನ್ನು (ಜೆಲ್) ಪ್ರತ್ಯೇಕವಾಗಿ ತಯಾರಿಸಿಕೊಳ್ಳಿ.

ಔಷಧಿ ನೀಡುವ ಕ್ರಮ

ಜಾರುವ ಗರ್ಭವನ್ನು ಸ್ವಚ್ಛಮಾಡಿ ಜಾರುವ ಗರ್ಭದ ಮೇಲೆ ಲೋಕೇಶರದ ಜೆಲ್ ಅನ್ನು ಸಿಂಪಡಿಸಿ ಜೆಲ್ ಒಣಗುವ ನಂತರ ಮುಟ್ಟದ ಮುಸಿ ಗಡದ ಎಲೆಯ ಬೆಣ್ಣೆಯನ್ನು ಹಚ್ಚಿ ಪರಿಸ್ಥಿತ ಸುರೂಪವನ್ನು ಕಡಿಮೆ ಮಾಡುವುದರಲ್ಲೇ ಈ ಲೇಪನೆಯನ್ನು ಮಾಡುತ್ತಿರಬೇಕು



ವಿಡಿಯೋವನ್ನು ವೀಕ್ಷಿಸಲು ಈ ಕ್ಯು. ಆರ್. ಕೋಡನ್ನು ಸ್ಕ್ಯಾನ್ ಮಾಡಿ

ಕಾಲು-ಬಾಂಜು ರೋಗ



ಬೇಕಾಗುವ ಪದಾರ್ಥಗಳು:

ಒಂದು ಸಲದ ಔಷಧಿಗೆ ಬೇಕಾದ ಪ್ರಮಾಣ ಜೀರಿಗೆ- 10 ಗ್ರಾಂ ಮೆಂತ್ಯು- 10 ಗ್ರಾಂ ಕರ ಮೆಣಸು - 10 ಗ್ರಾಂ ಅರಿಶಿನ- 10 ಗ್ರಾಂ ಬೆಕ್ಕುಳ್ಳು- 4 ಎಸೆಲು ತೆಂಗಿನ ಕಾಯಿ- 1 ಬೆಲ್ಲ- 120 ಗ್ರಾಂ

ತಯಾರಿಸುವ ವಿಧಾನ

ಜೀರಿಗೆ, ಮೆಂತ್ಯು ಮತ್ತು ಕರ ಮೆಣಸನ್ನು ನೀರಿನಲ್ಲಿ 20-30 ನಿಮಿಷಗಳ ಕಾಲ ನೆನೆಸಿ ಎಲ್ಲಾ ಪದಾರ್ಥಗಳನ್ನು ಹೊತ್ತಿ ರುಟ್ಟು 500 ಮಿ.ಲಿ. ಕೊಬ್ಬರಿ ಎಣ್ಣೆ ಅಥವಾ ಎಣ್ಣೆಯೊಂದಿಗೆ ಬೆರೆಸಿ, ನಂತರ ಕುದಿಸಿ, ಅನಂತರ ತಣ್ಣಗಾಗಲು ಬಿಡಿ

ಔಷಧಿ ನೀಡುವ ಕ್ರಮ

ಗುಣಪಡಿಸುವುದರಲ್ಲೇ ಉಪಚಾರ ಮಾಡಿ ಉಪಚಾರ ಮಾಡುವ ವೇದಲನೆಯ ದಿನ, ಒಂದು ವೇಳೆ ಗಾಯದಲ್ಲೂ ಹುಳು ಕಾಣಿಸಿಕೊಂಡಿದ್ದಲ್ಲಿ ಕರ್ಪೂರದಂತೆ ತೆಂಗಿನ ಎಣ್ಣೆ ಅಥವಾ ಸೀತಾಫಲದ ಹೊತ್ತಿನ ಬೆಣ್ಣೆಯನ್ನು ಹಚ್ಚಿ



ವಿಡಿಯೋವನ್ನು ವೀಕ್ಷಿಸಲು ಈ ಕ್ಯು. ಆರ್. ಕೋಡನ್ನು ಸ್ಕ್ಯಾನ್ ಮಾಡಿ

ಅತಿಸಾರ/ ಭೇದಿ



ಬೇಕಾಗುವ ಪದಾರ್ಥಗಳು:

ಒಂದು ದಿನದ ಔಷಧಿಗೆ ಬೇಕಾದ ಪ್ರಮಾಣ ಮೆಂತ್ಯು- 10 ಗ್ರಾಂ; ಕರುಳ್ಳು- 1; ಬೆಕ್ಕುಳ್ಳು- 1 ಎಸೆಲು; ಜೀರಿಗೆ- 10 ಗ್ರಾಂ; ಅರಿಶಿನ- 10 ಗ್ರಾಂ; ಕರಬೇವು- 1 ಕಿಡಿ ಗಸಗಸೆ- 5 ಗ್ರಾಂ; ಕರ ಮೆಣಸು - 10 ಗ್ರಾಂ; ಬೆಲ್ಲ- 100 ಗ್ರಾಂ; ಇಂಗು- 5 ಗ್ರಾಂ

ತಯಾರಿಸುವ ವಿಧಾನ

ಜೀರಿಗೆ, ಇಂಗು, ಗಸಗಸೆ ಹಾಗೂ ಮೆಂತ್ಯು ವಸ್ತು ಹೊಗೆ ಬರುವವರೆಗೂ (ಕವ್ವಾರುವವರೆಗೆ) ಹೊತ್ತಿ ಸುರಿಸುವುದಿಲ್ಲ. ಸುರಿಸಿದ ಪದಾರ್ಥ ತಣ್ಣಗಾಗುವ ನಂತರ ಕುದಿಸಿ ಮಾಡಿಕೊಳ್ಳಿ. ಪುಡಿಯನ್ನು ಮೇಲಿನ ಇತರೆ ಪದಾರ್ಥಗಳ ಹೊತೆಗೆ ಸೇರಿಸಿ ಹೊತ್ತಿನಂತೆ ರುಟ್ಟುಕೊಳ್ಳಿ

ಔಷಧಿ ನೀಡುವ ಕ್ರಮ

ಬಿತ್ತಲಿನನ್ನು ಸಣ್ಣ ಉಂಡೆಗಳನ್ನಾಗಿ ಮಾಡಿ ಗುಣಪಡಿಸುವುದರಲ್ಲೇ ಉಪಚಾರ ಮಾಡಿ ಉಪಚಾರ ಮಾಡುವ ವೇದಲನೆಯ ದಿನ, ಒಂದು ವೇಳೆ ಗಾಯದಲ್ಲೂ ಹುಳು ಕಾಣಿಸಿಕೊಂಡಿದ್ದಲ್ಲಿ ಕರ್ಪೂರದಂತೆ ತೆಂಗಿನ ಎಣ್ಣೆ ಅಥವಾ ಸೀತಾಫಲದ ಹೊತ್ತಿನ ಬೆಣ್ಣೆಯನ್ನು ಹಚ್ಚಿ



ವಿಡಿಯೋವನ್ನು ವೀಕ್ಷಿಸಲು ಈ ಕ್ಯು. ಆರ್. ಕೋಡನ್ನು ಸ್ಕ್ಯಾನ್ ಮಾಡಿ

ಹೊಟ್ಟೆ ಉಬ್ಬರ ಹಾಗೂ ಅಜೀರ್ಣತೆ



ಬೇಕಾಗುವ ಪದಾರ್ಥಗಳು:

ಒಂದು ದಿನದ ಔಷಧಿಗೆ ಬೇಕಾದ ಪ್ರಮಾಣ ಕರುಳ್ಳು- 100 ಗ್ರಾಂ; ಬೆಕ್ಕುಳ್ಳು- 10 ಎಸೆಲು; ಕರ ಮೆಣಸು ಹಾಗೂ - 2 ಜೀರಿಗೆ- 10 ಗ್ರಾಂ; ಅರಿಶಿನ- 10 ಗ್ರಾಂ; ಬೆಲ್ಲ- 100 ಗ್ರಾಂ ಮೆಣಸು- 10 ಗ್ರಾಂ; ಜೀರಿಗೆ- 10; ತುಂಬೆ- 100 ಗ್ರಾಂ

ತಯಾರಿಸುವ ವಿಧಾನ

ಮೆಣಸು ಮತ್ತು ಜೀರಿಗೆಯನ್ನು 30 ನಿಮಿಷಗಳ ಕಾಲ ನೀರಿನಲ್ಲಿ ನೆನೆಸಿ ಎಲ್ಲಾ ಪದಾರ್ಥಗಳ ಹೊತೆಗೆ ಸೇರಿಸಿ ಹೊತ್ತಿನಂತೆ ರುಟ್ಟುಕೊಳ್ಳಿ

ಔಷಧಿ ನೀಡುವ ಕ್ರಮ

ಬಿತ್ತಲಿನನ್ನು ಸಣ್ಣ ಉಂಡೆಗಳನ್ನಾಗಿ ಮಾಡಿ ಉಕ್ಕಿನ ಹೊತೆಗೆ ಸಣ್ಣ ಪ್ರಮಾಣದ ಬಿತ್ತಲಿನನ್ನು ದಿನಕ್ಕೆ 3-4 ಬಾರಿಯಂತೆ 3 ದಿನಗಳವರೆಗೂ ತಿನ್ನಿಸಿ



ವಿಡಿಯೋವನ್ನು ವೀಕ್ಷಿಸಲು ಈ ಕ್ಯು. ಆರ್. ಕೋಡನ್ನು ಸ್ಕ್ಯಾನ್ ಮಾಡಿ

ಮೈಘ ಗುಟ್ಟೆ/ ಚರ್ಮದ ಗಂಟು/ ಚರ್ಮ ಜಞ್ಜಿರುವುದು



ಬೇಕಾಗುವ ಪದಾರ್ಥಗಳು:

ಬೆಕ್ಕುಳ್ಳು- 5 ಎಸೆಲು ಅರಿಶಿನ- 10 ಗ್ರಾಂ ಜೀರಿಗೆ- 15 ಗ್ರಾಂ ಕಾಮುಕನ್ನೂರಿ- 1 ಕಿಡಿ ಬೆಂಬಿನೆಲೆ- 1 ಕಿಡಿ ಬೆಲ್ಲ / ತುಪ್ಪ- 50 ಗ್ರಾಂ

ತಯಾರಿಸುವ ವಿಧಾನ

ಜೀರಿಗೆಯನ್ನು 15 ನಿಮಿಷ ನೀರಿನಲ್ಲಿ ನೆನೆಸಿ ಎಲ್ಲಾ ಪದಾರ್ಥಗಳನ್ನು ಹೊತ್ತಿ ಹೊತ್ತಿನಂತೆ ರುಟ್ಟು ಅಥವಾ ಕುಪ್ಪುಬೆಣ್ಣೆಯನ್ನು ಹಾಕಿ ಹಿನ್ನಾಡಿ ಬೆರೆಸಿ

ಔಷಧಿ ನೀಡುವ ಕ್ರಮ

ಬಾಧಿತ ಪ್ರದೇಶಕ್ಕೆ ಎಷ್ಟು ಬಾರಿ ಸಾಧ್ಯವೋ ಅಷ್ಟು ಬಾರಿ ಗುಣಪಡಿಸುವುದರಲ್ಲೇ ಹಚ್ಚಿ ಪುನಃ ಪುನಃ ಚರ್ಮ ಒಣಗಿದ ನಂತರವೇ ಮಧ್ಯಸ್ಥನ್ನು ಹಚ್ಚಿ



ವಿಡಿಯೋವನ್ನು ವೀಕ್ಷಿಸಲು ಈ ಕ್ಯು. ಆರ್. ಕೋಡನ್ನು ಸ್ಕ್ಯಾನ್ ಮಾಡಿ

ಅಲರ್ಜಿ ಅಥವಾ ವಿಷ ಹುಳುವಿನ ಕಡಿತ



ಬೇಕಾಗುವ ಪದಾರ್ಥಗಳು:

ಒಂದು ಸಲದ ಔಷಧಿಗೆ ಬೇಕಾದ ಪ್ರಮಾಣ (ಈ ಔಷಧಿಯನ್ನು ತುಂಬು ನಾಡಿನ ಸ್ವಲ್ಪ ಔಷಧಿ ತತ್ವದಲ್ಲೇ 'ಮೂರು-ರಾಜರು' ಎಂದು ಕರೆಯುತ್ತಾರೆ) ಬೀಜದ ಎಲೆ - 10 ಎಲೆಗಳು ಕರಮೆಣಸು - 10 ಗ್ರಾಂ. ಕರಕನ ಉಪ್ಪು - 10 ಗ್ರಾಂ. ಬೆಲ್ಲ ಬೇಕಾಗುವಷ್ಟು

ಔಷಧಿ ತಯಾರಿಸುವ ವಿಧಾನ

(i) ಮೇಲಿನ ಪದಾರ್ಥಗಳನ್ನು ಬೆರೆಸಿ, ರುಟ್ಟು ಹೊತ್ತಿನಂತೆ ತಯಾರಿಸಿ (ii) ಸಣ್ಣ ಮಾತ್ರದಲ್ಲಿ ಬೆಲ್ಲ ಹಾಕಿ ಕರಿಸಿ

ಔಷಧಿ ನೀಡುವ ಕ್ರಮ

(i) ಔಷಧಿಯ ಸ್ವಲ್ಪ ಸ್ವಲ್ಪ ಘನವನ್ನು ತಿನ್ನಿಸಿ (ii) ಕ್ರಮದ ಮೂರು ಬಾರಿಯಂತೆ ಎರಡು ಬಾರಿ ತಿನ್ನಿಸಿ

ಗಮನಿಸಿ

ದೇಗು ಅತ್ಯಂತವಿಷಕವಾದ ಪರಿಸ್ಥಿತಿಯಲ್ಲಿ ಈ ಔಷಧಿ ತಿನ್ನಿಸುವ ಉದ್ದೇಶ, 2 ರಿಂದ 3 ಹನಿಯನ್ನು ಕಣ್ಣಿಗೆ ತುಂಬಿ ಒಂದು ಗಂಟೆಗೆ ಒಮ್ಮೆ ಹಾಕಬೇಕು.



ವಿಡಿಯೋವನ್ನು ವೀಕ್ಷಿಸಲು ಈ ಕ್ಯು. ಆರ್. ಕೋಡನ್ನು ಸ್ಕ್ಯಾನ್ ಮಾಡಿ